



**Sistema Integrado de
Administração Financeira
do Governo Federal**

Manual do Usuário

Alterar Conjunto de Fontes de Recurso

Data e hora de geração: 11/05/2025 11:49

1 - Alterar Conjunto de Fontes de Recurso**3****1.1 - Justificar Alteração****5**

1 - Alterar Conjunto de Fontes de Recurso



A interface do sistema SIAFI apresenta o seguinte layout:

- Header:**
 - Logo SIAFI e FAIRUS (Código da UG: 090001).
 - Sistema: SIAFI2012HM Exercício: 2012 | Versão: 2.0.7.756.142 | Sair
 - Logo do Tesouro Nacional e data de atualização: 16/01/2012 às 09:18.
- Menu Lateral:**
 - Comunica
 - Configurar Acesso
 - Adicionar Favoritos
 - Meu Menu
 - HOD
- Título da Tela:** Consultar Conjunto de Fontes de Recurso - CONCFR: Alterar
- Formulário:**
 - Código:** Campo com o valor 10.
 - Título:** Campo com o valor Teste de Conjunto Fonte de Recurso.
 - Descrição:** Campo de texto vazio.
 - Utilizado no demonstrativo do Decreto de Programação Financeira:** Botão com o valor Não.
 - Fontes de recurso:**
 - Botão Buscar.
 - Fontes de recurso encontradas: Área vazia.
 - Fontes de recurso selecionadas: 2101000001 - IMPOSTO S/RENDAS E S/PRODUTOS INDUS.
- Botões de Ação:** Confirmar Alteração, Retornar.
- Footer:** SIAFI - Sistema Integrado de Administração Financeira do Governo Federal.

Alterar Conjunto de Fontes de Recurso

Nesse formulário, você realiza alterações nos dados de um registro da tabela "Conjunto de Fontes de Recurso".

Campos

Apresenta os campos que compõem o Conjunto de Fontes de Recurso sendo alterado:

Código - código do Conjunto de Fontes de Recurso.

Título - título do Conjunto de Fontes de Recurso.

Descrição - descrição do Conjunto de Fontes de Recurso.

Utilizado no Demonstrativo do Decreto de PF - indica se o Conjunto de Fontes de Recurso é usado ou não no Utilizado no Demonstrativo do Decreto de Programação Financeira (PF).

Fontes de Recurso - selecione as Fontes de Recursos presentes nos Conjuntos de Fontes de Recurso que você pretende consultar.

Botões



Confirmar Alteração - Clique nesse botão para confirmar as alterações realizadas no conteúdo desse registro.


Retornar - Clique nesse botão para retornar à consulta.

Próximas Telas

[Justificar Alteração](#)

1.1 - Justificar Alteração


Alteração Tipo de Evento



Advertência
(AT0040) Deseja realmente alterar?

***Motivo**

Confirmar

Retornar

Justificar Alteração

Neste formulário você informa o motivo da Alteração de um registro. O preenchimento do motivo da alteração é obrigatório para que as alterações realizadas sejam gravadas .

A alteração de registros é restrita aos usuários responsáveis pela manutenção das tabelas.

Campos

Motivo - Informe o motivo da alteração do registro considerado, contendo, no máximo, 1.024 caracteres.

Botões

Confirmar - Clique nesse botão para concluir a alteração proposta e gravar os dados alterados.

Retornar - Clique nesse botão para desistir da alteração.