



**Sistema Integrado de
Administração Financeira
do Governo Federal**

Manual do Usuário

Alterar Regra de Acionamento

Data e hora de geração: 07/05/2024 14:32

1 - Alterar Regra de Acionamento**3****1.1 - Justificar Alteração****5**

1 - Alterar Regra de Acionamento



A captura de tela mostra a interface do sistema SIAFI. No topo, há uma barra de navegação com o logo SIAFI, o nome de usuário ALEXANDRE e o código da UG: 090001. À direita, indica-se o sistema SIAFI2011TI, o exercício 2011, a versão 1.0.2 (d) (421) e um botão Sair. Abaixo disso, há uma barra de ferramentas com opções como Comunicar, Configurar Acesso e Adicionar Favoritos. O menu lateral à esquerda contém links para Meu Menu, Menu Geral e HOD. O formulário principal, intitulado 'Consultar Regra de Acionamento - CONAC: Alterar', possui os seguintes campos:

- Código:** RA 2222
- Título:** Regra de Acionamento - Teste
- Grupo:** GR222 - Grupo Regra Acionamento - Teste
- Situação da Regra:** A Implementar
- Número da Demanda:** 787878
- Descrição:** Regra de Acionamento - Teste

Na base do formulário, há dois botões: 'Confirmar Alteração' e 'Retornar'. A barra de rodapé indica 'SIAFI - Sistema Integrado de Administração Financeira do Governo Federal'.

Alterar Regra de Acionamento

Nesse formulário, o conteúdo de um registro da tabela "Regra de Acionamento de Evento" fica disponível para você digitar as alterações desejadas.

A alteração de registros é restrita aos usuários responsáveis pela manutenção das tabelas.

Campos

Código - Código da Regra de Acionamento de Evento. Esse campo não admite alteração.

Título - Informe um novo título para essa Regra de Acionamento de Evento, contendo, no máximo, 80 caracteres, ou mantenha o mesmo título.

Grupo - Selecione um novo grupo para essa Regra de Acionamento de Evento ou mantenha o mesmo grupo.

Situação da Regra - Selecione uma nova situação (fase de implementação) para essa Regra de Acionamento de Evento, ou mantenha a mesma situação. Pode ser uma destas: "A implementar", "Implementada".

Número da Demanda - Informe um novo número de demanda de inclusão ou alteração dessa Regra de Acionamento de Evento, contendo, no máximo, oito caracteres. Opcionalmente mantenha o mesmo número.

Descrição - Informe uma nova descrição para essa Regra de Acionamento de Evento, contendo, no máximo, 4.096 caracteres, ou mantenha a mesma descrição.

Botões



Confirmar Alteração - Clique nesse botão para prosseguir com a alteração proposta.


Retornar - Clique nesse botão para desistir da alteração.

Próximas Telas

[Justificar Alteração](#)

1.1 - Justificar Alteração


Alteração Tipo de Evento



Advertência
(AT0040) Deseja realmente alterar?

***Motivo**

Confirmar

Retornar

Justificar Alteração

Neste formulário você informa o motivo da Alteração de um registro. O preenchimento do motivo da alteração é obrigatório para que as alterações realizadas sejam gravadas .

A alteração de registros é restrita aos usuários responsáveis pela manutenção das tabelas.

Campos

Motivo - Informe o motivo da alteração do registro considerado, contendo, no máximo, 1.024 caracteres.

Botões

Confirmar - Clique nesse botão para concluir a alteração proposta e gravar os dados alterados.

Retornar - Clique nesse botão para desistir da alteração.