



**Sistema Integrado de
Administração Financeira
do Governo Federal**

Manual do Usuário

Visualizar Valores Demonstrativo (DMPL Sintética)

Data e hora de geração: 09/05/2025 14:25

1 - Visualizar Valores Demonstrativo (DMPL Sintética)	3
1.1 - Detalhar Granularidade da Célula	6
1.2 - Enviar E-mail	8
1.3 - Gerar Arquivo	10
1.4 - Detalhar Regra de Item	11
1.5 - Detalhar Regra de Conta	14

1 - Visualizar Valores Demonstrativo (DMPL Sintética)

PAULA
Código da UG: 090001

Sistema: SIAFI2015TI Exercício: 2015 | Versão 5.0-b3014

Sair

Última atualização: 24/09/2015 às 10:03

Comunica Configurar Acesso Adicionar Favoritos

Consultar Demonstrações Contábeis - CONDEMCON

Ajuda

Dados Referentes a 15/05/2015 03:30

Dados do Demonstrativo

Grupo: BGU
Código do Demonstrativo: 6
Título do Demonstrativo: Demonstração das Mutações do Patrimônio Líquido
Tipo de Administração: 02 - ADM. DIRETA, INDIRETA E FUNDOS
Moeda: Real
Ordem de Grandeza de Unidades Monetárias: Unidade
Idioma: Português

Periodicidade: Mensal / JULHO **Emissão:** 24/09/2015 10:03:08

Especificação	Patrimônio/Capital Social	Adiant. para Futuro Aumento de Capital (AFAC)	Reserva de Capital	Reservas de Lucros	Demais Reservas
Saldo Inicial do Exercício 2014	499.227.816,55	23.304.745,18	3.020.440,60	81.377.549,73	11.080.421,34
Variação Cambial	-	-	-	-	-17,33
Ajustes de Exercício Anterior	-	-	-	-	-
Aumento/Redução de Capital	35,00	-	-35,00	-	-
Resgate/Re emissão de Ações e Cotas	-	-	-	-	-
Realização de Res. Reavaliação de Ativos	-	-	60,50	5,00	59,75
Ajuste de Avaliação Patrimonial	-	-	-	-	-
Resultado do Exercício	-	-	-	-	-
Constituição/Reversão de Reservas	-	-	40,00	49,70	-
Dividendos/Juros sobre Capital Próprio	-	-	-	-	-
Provisão Tributária - IR/CS s/ Res. de Reavaliação	-	-	-	-	-
Saldos de Integração	-2.128.257,88	-	-	-	-
Saldo Final do Exercício 2014	497.099.593,67	23.304.745,18	3.020.506,10	81.377.604,43	11.080.463,74
Total Consolidado	497.099.593,67	23.304.745,18	3.020.506,10	81.377.604,43	11.080.463,74

Especificação	Patrimônio/Capital Social	Adiant. para Futuro Aumento de Capital (AFAC)	Reserva de Capital	Reservas de Lucros	Demais Reservas
Saldo Inicial do Exercício 2015	49.922.781.655,24	2.330.474.518,22	302.044.059,87	8.137.754.972,96	1.108.042.136,81
Variação Cambial	-	-	-	-	-1.732,61
Ajustes de Exercício Anterior	-	-	-	-	-
Aumento/Redução de Capital	3.500,00	-	-3.500,00	-	-
Resgate/Re emissão de Ações e Cotas	-	-	-	-	-
Realização de Res. Reavaliação de Ativos	-	-	6.050,00	500,00	5.975,00
Ajuste de Avaliação Patrimonial	-	-	-	-	-
Resultado do Exercício	-	-	-	-	-

Gerar Arquivo Balancete Enviar E-mail Retornar

SIAFI - Sistema Integrado de Administração Financeira do Governo Federal

Visualizar Valores do Demonstrativo

Nesta tela você pode visualizar os valores resultantes dos cálculos de acordo com as regras cadastradas para o demonstrativo Demonstração das Mutações do Patrimônio Líquido - DMPL.

Os valores da DMPL sintética somente são consultados quando a conta contábil não é informada entre os filtros da pesquisa inicial.

Cabeçalho

Grupo – indica o grupo do demonstrativo que está sendo apresentado.

Código do Demonstrativo – indica o código do demonstrativo que está sendo apresentado.

Título do Demonstrativo – indica o título do demonstrativo que está sendo apresentado.

Órgão – indica o órgão selecionado como filtro de granularidade. Caso a opção “Órgão Superior” tenha sido selecionada na tela de pesquisa, o sistema mostra após o nome do órgão, um indicativo com o texto “(Órgão Superior)”. Esse campo somente é mostrado se ele tiver sido selecionado na tela de pesquisa inicial.

Unidade Gestora – indica a unidade gestora selecionada como filtro de granularidade. Esse campo somente é mostrado se ele tiver sido selecionado na tela de pesquisa inicial.

OFSS – indica se o filtro OFSS (Sim ou Não) foi selecionado como granularidade. Esse campo somente é mostrado se ele tiver sido selecionado na tela de pesquisa inicial.

Tipo de Administração – indica o tipo de administração selecionado como filtro de granularidade. Esse campo somente é mostrado se ele tiver sido selecionado na tela de pesquisa inicial.

Poder – indica o poder selecionado como filtro de granularidade. Esse campo somente é mostrado se ele tiver sido selecionado na tela de pesquisa inicial.

Moeda – indica a moeda escolhida para visualização dos valores do demonstrativo. Pode ser Real e Moeda de origem da UG.

Ordem de Grandeza de Unidades Monetárias – indica a ordem de grandeza dos valores do demonstrativo selecionada na tela de filtros. Pode ser Unidade, Milhar, Milhão.

Idioma – indica o idioma no qual está sendo apresentado o demonstrativo. Você pode alterar o valor deste campo para visualizar o demonstrativo em outro idioma. Os idiomas possíveis são Português, Inglês e Espanhol, no entanto, somente aparecerão as opções Inglês e Espanhol se o Gestor tiver habilitado esses idiomas na estrutura de demonstrativo (CONESTDEM).

Dados do Demonstrativo

Periodicidade – indica a periodicidade selecionada na tela de filtros.

Emissão – data e hora da emissão da consulta.

Nesta seção são apresentados os valores calculados para o demonstrativo. O resultado é apresentado conforme filtros escolhidos na tela anterior e conforme estrutura do demonstrativo (Linhas e Colunas) e suas regras.

As células que não contiverem valor aparecem com um traço (“-”). Os valores negativos aparecem destacados em cor vermelha.

As células da DMPL sintética podem conter links, sendo eles:

1. Link para detalhe por granularidade: quando acionado o link contido no valor de uma célula que não possua regra de vinculação cadastrada, o sistema redireciona a consulta para o detalhamento do valor selecionado por granularidade. As opções de detalhamento possíveis são: OFSS, Órgão Superior, Órgão, Unidade Gestora, Conta e Documento. Os valores disponíveis para esse detalhamento representam sempre as granularidades mais baixas que a escolhida como filtro inicial da consulta. Por exemplo, se no filtro você escolheu a exibição do demonstrativo por Órgão Superior, as opções apresentadas ao clicar no link de um valor serão: Órgão, Unidade Gestora, Conta e Documento. Os detalhamentos de conta e documento não estão disponíveis para as seguintes linhas: primeira, segunda e última linha, quando esta não for a linha referente ao total consolidado.
2. Link para detalhamento de Regra de Vinculação: quando existir uma regra de vinculação cadastrada na célula selecionada, o sistema redireciona para o detalhamento das linhas de regra da célula referenciada na regra de vinculação. O detalhamento das células da linha “Total Consolidado” pode conter apenas regra de vinculação, não possuindo opção de detalhamento por granularidade. A linha “Total Consolidado” é apresentada no resultado da consulta da DMPL Sintética, se entre os filtros da pesquisa inicial, for informado o valor 2 para o filtro Tipo de Administração e os demais campos de granularidade estiverem em branco..

Botões

Gerar Arquivo – acionando esse botão, você pode gerar um arquivo com os dados do demonstrativo que está sendo exibido. Os formatos possíveis são PDF, XLS e TXT.

Balancete – selecione esta opção para acessar a transação do Balancete no SIAFI Operacional. O acesso a essa funcionalidade é feita através do HOD, uma ferramenta que permite acesso ao mainframe através de emulação via web browser.

Enviar E-mail – você pode selecionar este botão para que o demonstrativo que está sendo exibido seja enviado por e-mail. Os formatos possíveis são PDF, XLS e TXT.

Retornar – selecione esta opção para retornar à página com o resultado da pesquisa.

Próximas Telas

[Detalhar Granularidade da Célula](#)

[Enviar E-mail](#)

[Gerar Arquivo](#)

[Detalhar Regra de Vinculação \(Regra de Item\)](#)

[Detalhar Regra de Vinculação \(Regra de Conta\)](#)



Órgão – indica o órgão selecionado como filtro de granularidade. Caso a opção “Órgão Superior” tenha sido selecionada na tela de pesquisa, o sistema mostra após o nome do órgão, um indicativo com o texto “(Órgão Superior)”. Esse campo somente é mostrado se ele tiver sido

selecionado na tela de pesquisa inicial.

Unidade Gestora – indica a unidade gestora selecionada como filtro de granularidade. Esse campo somente é mostrado se ele tiver sido selecionado na tela de pesquisa inicial.

OFSS – indica se o filtro OFSS (Sim ou Não) foi selecionado como granularidade. Esse campo somente é mostrado se ele tiver sido selecionado na tela de pesquisa inicial.

Tipo de Administração – indica o tipo de administração selecionado como filtro de granularidade. Esse campo somente é mostrado se ele tiver sido selecionado na tela de pesquisa inicial.

Poder – indica o poder selecionado como filtro de granularidade. Esse campo somente é mostrado se ele tiver sido selecionado na tela de pesquisa inicial.

Moeda – indica a moeda escolhida para visualização dos valores do demonstrativo. Pode ser Real e Moeda de origem da UG.

Ordem de Grandeza de Unidades Monetárias – indica a ordem de grandeza dos valores do demonstrativo selecionada na tela de filtros. Pode ser Unidade, Milhar, Milhão.

Idioma – indica o idioma no qual está sendo apresentado o demonstrativo. Você pode alterar o valor deste campo para visualizar o demonstrativo em outro idioma. Os idiomas possíveis são Português, Inglês e Espanhol, no entanto, somente aparecerão as opções Inglês e Espanhol se o Gestor tiver habilitado esses idiomas na estrutura de demonstrativo (CONESTDEM).

Detalhamento da Linha ou do Valor

Período – indica a periodicidade selecionada na tela filtro.

Emissão – data e hora da emissão da consulta.

Linha – indica a linha do demonstrativo ao qual se refere o detalhamento.


Coluna – indica a coluna do demonstrativo ao qual se refere o detalhamento. Somente será informado, caso tenha sido selecionado um valor para detalhamento na tela anterior.

Tabela de detalhamento – o cabeçalho da tabela contém a descrição da linha cujo link você selecionou na tela de resultado do demonstrativo. A seguir, são listadas as linhas que correspondem ao detalhamento da granularidade selecionada. Por exemplo, se foi selecionada a granularidade “Órgão”, na tabela, estarão listados todos os órgãos e seus respectivos valores calculados para a linha selecionado anteriormente. Você poderá utilizar o campo “página” e as setas para navegar entre as páginas da tabela. As colunas sempre são as mesmas: Valor, Valor de Ajuste e Valor Total.

Botões

Retornar – selecione esta opção para retornar à página anterior.

1.2 - Enviar E-mail


Enviar Demonstrativos


***Formato:**

***E-mail**

Enviar E-mail

Nesta tela você pode enviar e-mail com as demonstrações contábeis em formato de pdf, xls ou txt.

Campos

Formato – indique o formato desejado para o envio, podendo ser: pdf, xls ou txt. Esse campo é de preenchimento obrigatório.

E-mail – indique o e-mail do destinatário a ser incluído na lista de e-mails.

Lista de E-mails – apresenta todos os e-mails para onde será enviado o relatório do demonstrativo. É necessário pelo menos um e-mail adicionado à lista antes de selecionar a opção Confirmar.

Botões

O acionamento de algum botão existente no formulário surtirá efeito sobre um subconjunto específico de campos, dependendo de onde estejam posicionados no formulário:

1. Botões de Lista: os efeitos do seu acionamento recaem sobre a lista de e-mails.
2. Botões do Envio do Relatório: os efeitos do seu acionamento recaem sobre todos os dados informados no Item de Informação atual.

Botões de Lista

Adicionar – clique neste botão para adicionar um novo e-mail na lista

Limpar – clique neste botão para limpar o e-mail que seria adicionado na lista

Salvar – clique neste botão para alterar um e-mail na lista

Retornar – clique neste botão para cancelar a alteração de um e-mail da lista

Botões de Envio do Relatório

Confirmar – clique neste botão para confirmar o envio do relatório para todos os e-mails contidos na lista.

Retornar – clique neste botão caso deseje cancelar o envio do relatório para todos os e-mails contidos na lista.

1.3 - Gerar Arquivo



Gerar Arquivo

Nesta tela você pode gerar um arquivo (pdf, xls, txt) com os dados que estão sendo visualizados.

Campos

Opção Desejada - indica o formato do arquivo que será gerado, podendo ser pdf, xls ou txt.

Botões

Confirmar – selecione esta opção para confirmar a geração do arquivo

Retornar – selecione esta opção para fechar a tela de geração do arquivo

Órgão – indica o órgão selecionado como filtro de granularidade. Caso a opção “Órgão Superior” tenha sido selecionada na tela de pesquisa, o sistema mostra após o nome do órgão, um indicativo com o texto “(Órgão Superior)”. Esse campo somente é mostrado se ele tiver sido selecionado na tela de pesquisa inicial.

Unidade Gestora – indica a unidade gestora selecionada como filtro de granularidade. Esse campo somente é mostrado se ele tiver sido selecionado na tela de pesquisa inicial.

Agrupamento – indica o agrupamento de órgão ou UG selecionado como filtro de granularidade. Esse campo somente é mostrado se ele tiver sido selecionado na tela de pesquisa inicial.

Unidade Orçamentária – indica a unidade orçamentária selecionada como filtro de granularidade. Esse campo somente é mostrado se ele tiver sido selecionado na tela de pesquisa inicial.

SubÓrgão – indica o subórgão selecionado como filtro de granularidade. Esse campo somente é mostrado se ele tiver sido selecionado na tela de pesquisa inicial.

OFSS – indica se o filtro OFSS (Sim ou Não) foi selecionado como granularidade. Esse campo somente é mostrado se ele tiver sido selecionado na tela de pesquisa inicial.

Tipo de Administração – indica o tipo de administração selecionado como filtro de granularidade. Esse campo somente é mostrado se ele tiver sido selecionado na tela de pesquisa inicial.

Poder – indica o poder selecionado como filtro de granularidade. Esse campo somente é mostrado se ele tiver sido selecionado na tela de pesquisa inicial.

Fonte Detalhada – indica a fonte detalhada selecionada como filtro. Esse campo somente é mostrado se ele tiver sido selecionado na tela de pesquisa inicial.

Fonte SOF – indica a fonte SOF selecionada como filtro. Esse campo somente é mostrado se ele tiver sido selecionado na tela de pesquisa inicial.

Moeda – indica a moeda escolhida para visualização dos valores do demonstrativo. Pode ser Real e Moeda de origem da UG.

Ordem de Grandeza de Unidades Monetárias – indica a ordem de grandeza dos valores do demonstrativo selecionada na tela de filtros. Pode ser Unidade, Milhar, Milhão.

Idioma – indica o idioma no qual está sendo apresentado o demonstrativo. Você pode alterar o valor deste campo para visualizar o demonstrativo em outro idioma. Os idiomas possíveis são Português, Inglês e Espanhol, no entanto, somente aparecerão as opções Inglês e Espanhol se o Gestor tiver habilitado esses idiomas na estrutura do demonstrativo (CONESTDEM).

Dados do Demonstrativo

Periodicidade – indica a periodicidade selecionada na tela de pesquisa inicial.

Emissão – indica data e hora da emissão da consulta.

Item – indica o item da célula selecionada para visualizar os valores detalhados da regra

Coluna – indica a coluna da célula selecionada para visualizar os valores detalhados da regra

Total – indica o total de valor acumulado para a célula selecionada

Tabela de Linhas da Regra de Item

Essa tabela contém os valores detalhados para cada linha de regra de item. Caso a linha de regra apresente alguma inconsistência em seu cadastro, será apresentado o ícone “!”. A tabela possui as seguintes colunas:

Operação – indica a operação da linha de regra cadastrada

Item – indica o item da linha de regra cadastrada

Coluna – indica a coluna da linha de regra cadastrada


ISF – indica o tipo de isf da linha de regra cadastrada

Valor – indica o valor calculado para a linha de regra


Botões

Retornar – selecione esta opção para retornar à página anterior

1.5 - Detalhar Regra de Conta


PAULA
Código da UG: 090001

Sistema: SIAFI2015TI Exercício: 2015 | Versão 5.0-b3010 **Sair**


TESOURO NACIONAL
Última atualização: 23/09/2015 às 16:19

Comunica Configurar Acesso Adicionar Favoritos

Meu Menu
Menu Geral
H.O.D.

Consultar Demonstrações Contábeis - CONDEMCON

Ajuda

Dados Referentes a 27/05/2015 21:47

Dados do Demonstrativo
Grupo: BGU
Código do Demonstrativo: 1
Título do Demonstrativo: Balanço Financeiro
Tipo de Administração: 02 - ADM. DIRETA, INDIRETA E FUNDOS
Moeda: Real
Ordem de Grandeza de Unidades Monetárias: Unidade
Idioma: Português

Periodicidade: Mensal / FEVEREIRO
Item: Educação
Total: 34.687.276.549,80

Emissão: 23/09/2015 16:19:03
Coluna: 2014

Regra de Conta

Existe inconsistência
Filtro de Granularidade
Filtro de Célula Orçamentária
Filtro de Conta Corrente

2 Linha(s) Encontrada(s) página 1 de 1

Período	Saldo/Movimento	Amplitude	ISF	Expressão	Valor
12	SALDO	Próprio		+6.2.1.2.0.00.00	34.687.276.549,80
Fonte = 12, 13, 21, 93					
12	MOVIMENTO CREDOR ACUMULADO	Próprio		-6.2.1.2.0.00.00	0,00
Fonte = 13 Detalhe = 150071					
Expandir todos Recolher todos					

página 1 de 1

Retornar

SIAFI - Sistema Integrado de Administração Financeira do Governo Federal

Detalhar Regra de Conta

Nesta tela você pode visualizar os valores resultantes dos cálculos de acordo com a regra de conta cadastrada para uma determinada célula.

Cabeçalho

Grupo – indica o grupo do demonstrativo que está sendo apresentado.

Código do Demonstrativo – indica o código do demonstrativo que está sendo apresentado.

Título do Demonstrativo – indica o título do demonstrativo que está sendo apresentado.

Órgão – indica o órgão selecionado como filtro de granularidade. Caso a opção “Órgão Superior” tenha sido selecionada na tela de pesquisa, o sistema mostra após o nome do órgão, um indicativo com o texto “(Órgão Superior)”. Esse campo somente é mostrado se ele tiver sido selecionado na tela de pesquisa inicial.

Unidade Gestora – indica a unidade gestora selecionada como filtro de granularidade. Esse campo somente é mostrado se ele tiver sido selecionado na tela de pesquisa inicial.

Agrupamento – indica o agrupamento de órgão ou UG selecionado como filtro de granularidade. Esse campo somente é mostrado se ele tiver sido selecionado na tela de pesquisa inicial.

Unidade Orçamentária – indica a unidade orçamentária selecionada como filtro de granularidade. Esse campo somente é mostrado se ele tiver sido selecionado na tela de pesquisa inicial.

SubÓrgão – indica o subórgão selecionado como filtro de granularidade. Esse campo somente é mostrado se ele tiver sido selecionado na tela de pesquisa inicial.

OFSS – indica se o filtro OFSS (Sim ou Não) foi selecionado como granularidade. Esse campo somente é mostrado se ele tiver sido selecionado na tela de pesquisa inicial.

Tipo de Administração – indica o tipo de administração selecionado como filtro de granularidade. Esse campo somente é mostrado se ele tiver sido selecionado na tela de pesquisa inicial.

Poder – indica o poder selecionado como filtro de granularidade. Esse campo somente é mostrado se ele tiver sido selecionado na tela de pesquisa inicial.

Fonte Detalhada – indica a fonte detalhada selecionada como filtro. Esse campo somente é mostrado se ele tiver sido selecionado na tela de pesquisa inicial.

Fonte SOF – indica a fonte SOF selecionada como filtro. Esse campo somente é mostrado se ele tiver sido selecionado na tela de pesquisa inicial.

Moeda – indica a moeda escolhida para visualização dos valores do demonstrativo. Pode ser Real e Moeda de origem da UG.

Ordem de Grandeza de Unidades Monetárias – indica a ordem de grandeza dos valores do demonstrativo selecionada na tela de filtros. Pode ser Unidade, Milhar, Milhão.

Idioma – indica o idioma no qual está sendo apresentado o demonstrativo. Você pode alterar o valor deste campo para visualizar o demonstrativo em outro idioma. Os idiomas possíveis são Português, Inglês e Espanhol, no entanto, somente aparecerão as opções Inglês e Espanhol se o Gestor tiver habilitado esses idiomas na estrutura do demonstrativo (CONESTDEM).

Dados do Demonstrativo

Periodicidade – indica a periodicidade selecionada na tela de pesquisa inicial.

Emissão – indica data e hora da emissão da consulta.

Item – indica o item da célula selecionada para visualizar os valores detalhados da regra

Coluna – indica a coluna da célula selecionada para visualizar os valores detalhados da regra

Total – indica o total de valor acumulado para a célula selecionada

Tabela de Linhas da Regra de Conta

Essa tabela contém os valores detalhados para cada linha de regra de conta. Você poderá utilizar o campo “página” e as setas para navegar entre as páginas da tabela. Caso a linha de regra apresente alguma inconsistência em seu cadastro, será apresentado o ícone “!”. A tabela possui as seguintes colunas:

Período – indica o período da linha de regra cadastrada

Saldo/Movimento – indica o tipo de saldo ou movimento da linha de regra cadastrada

Amplitude – indica a amplitude da linha de regra cadastrada

ISF – indica o tipo de isf da linha de regra cadastrada

Expressão – indica o operador e a conta contábil da linha de regra cadastrada

Valor – indica o valor calculado para a linha de regra

Filtros – indica os filtros cadastrados para a linha de regra

Botões

Retornar – selecione esta opção para retornar à página anterior