



**Sistema Integrado de
Administração Financeira
do Governo Federal**

Manual do Usuário


Detalhar Regra de Consolidação – Aba: Filtros de Conta

Data e hora de geração: 11/05/2025 02:47


1 - Detalhar Regra de Consolidação – Aba: Filtros de Conta


3

1 - Detalhar Regra de Consolidação – Aba: Filtros de Conta




PAULA
Código da UG: 090001

Sistema: SIAFI2015TI Exercício: 2015 | Versão 5.0-b3021 Salr 

 **TESOURO NACIONAL**
Última atualização: 28/09/2015 às 11:08

Comunica
Configurar Acesso
★ Adicionar Favoritos

Consultar Regra de Consolidação - CONCONSOL ? Ajuda

 **Rascunho** Esta regra está em uma versão de rascunho, com pendência de publicação.

Dados da Regra de Consolidação

Código:	Título:
17	REGRA 17

Grupo:	Demonstrativo:	Bloco:
BGU	DEMONSTRAÇÕES DOS FLUXOS DE CAIXA	Único

Critérios de exclusão de operações

- ☒ Excluir operações com unidades integrantes do OFSS União
- ☐ Excluir operações com unidades integrantes do OFSS Estados
- ☐ Excluir operações com unidades integrantes do OFSS Municípios
- ☐ Excluir operações com unidades não integrantes do OFSS

Itens
Filtros de Conta
Abrangência



Conta/Filtros

☐ **Visualizar Excluídos**

✖ Excluído
✔ Filtro de Célula Orçamentária
⚠ Filtro de Conta Corrente

3 Linha(s) Encontrada(s)
Filtrar linhas de regra

Termo	Conta Contábil	ISF	Filtros de Conta
1			
2	1.1.1.1.1.19.04		IDUSO = 1 Fonte SOF = 0301
1	1.1.1.1.1.00.00		Grupo Fonte = 2
2			
1	8.1.1.1.0.00.00		Função = 03
	6.1.0.0.0.00.00		Detalhe = 007567
	1.1.1.1.1.02.06		Gera Cota = Sim
2	5.1.1.1.0.00.00		<input style="width: 100%;" type="text" value="54464"/>
	4.1.1.1.1.00.00		

 Expandir todos
 Recolher todos

Alterado por **PAULA CIBELE CAVALCANTE FERNANDES** | CPF 98788736334 | UG 90001 | Data 28/09/2015 10:51:09

Alterar
Excluir
Publicar
Histórico
Retornar

Ver Última Publicação
Reverter para Última Publicação

SIAFI - Sistema Integrado de Administração Financeira do Governo Federal

Detalhar Regra de Consolidação – Filtros de Conta

Nesta tela você pode visualizar os detalhes da regra de consolidação relacionados a Filtros de Conta, sem possibilidade de edição. Nesta página, além dos campos disponibilizados na aba Filtros de Conta, também são exibidas as informações de auditoria, indicando a última edição do item, o responsável, data e UG. Se a regra de consolidação detalhada não estiver publicada, é apresentada a seguinte mensagem: “Esta regra está em uma versão de rascunho, com pendência de publicação.”.

Cabeçalho

Dados da Regra de Consolidação - Bloco contendo os campos descritos a seguir.

Código - Código da regra de consolidação, composto por 3 dígitos.

Título - Título da Regra de Consolidação.

Grupo - Grupo do Demonstrativo que possui a Regra de Consolidação.

Demonstrativo - Demonstrativo que possui a Regra de Consolidação.

Bloco - Bloco do Demonstrativo que possui a Regra de Consolidação.

Critérios de Exclusão de Operações - Critérios de Exclusão da Regra de Consolidação.

Aba: Filtros de Conta

Visualizar Excluídos - você deve selecionar este campo se desejar que sejam exibidos os filtros de conta excluídos, juntamente aos ativos.

Filtrar Linhas de Regra - você pode utilizar este campo para que a tabela de filtros de conta apresente apenas as linhas que contenham o texto aqui informado.

Tabela Filtros de Conta- Esta tabela contém as linhas de regra de conta que formam a regra de consolidação. As colunas apresentadas nesta tabela são:

Termo- indicação a qual termo se refere os filtros de conta: Termo 1 ou Termo 2.

Conta Contábil - contém o filtro de conta contábil referente a linha selecionada. Para cada termo, pode haver uma ou mais contas cadastradas preenchidas totalmente, parcialmente ou não haver preenchimento desse filtro.

ISF - Indicador de superavit financeiro da linha selecionada.

Filtros de Conta - contém os filtros de conta da linha selecionada.

Quando existirem muitos parâmetros cadastrados em uma linha da tabela, aparecerá um link (...) indicando que há mais informação a ser visualizada. Você deve clicar neste link (...) para visualizar as informações que estão recolhidas. Para recolher as informações exibidas, selecione o link Recolher, que será exibido quando a informação estiver expandida. Relacionadas a esta funcionalidade, existem duas opções: (+) Expandir todos e (-) Recolher todos. Para expandir todas as informações ocultas na visualização de todas as linhas, selecione a opção + Expandir todos. Para recolher todas as informações expandidas, selecione a opção – Recolher Todos.

Botões

Alterar - Clique neste botão para habilitar a Regra de Consolidação atual para edição. Após ser acionado, são habilitados os campos e os botões Confirmar Alteração, Copiar, Limpar e Retornar.

Excluir - Clique neste botão para excluir a Regra de Consolidação atual. Esta opção somente será apresentada se a regra de consolidação não estiver excluída. Ao clicar em excluir, o sistema abrirá uma janela de confirmação, onde o motivo de exclusão da Regra de Consolidação atual deve ser obrigatoriamente informado.

Reincluir - Clique neste botão para reincluir a Regra de Consolidação atual. Esta opção somente será apresentada se a regra de consolidação estiver excluída.

Publicar - Clique neste botão para publicar a Regra de Consolidação. Esta opção somente será apresentada se a Regra de Consolidação não estiver publicada. Ao clicar em publicar, o sistema abrirá uma janela de confirmação, onde o motivo da publicação da Regra de Consolidação deve ser obrigatoriamente informado.

Histórico - Clique neste botão para visualizar o histórico da Regra de Consolidação atual.

Retornar - Clique neste botão para encerrar a visualização do detalhamento da Regra de Consolidação e voltar para a tela de consulta.

Ver Última Publicação - Clique neste botão para ver a última publicação da Regra de Consolidação. Esta opção somente será apresentada se a Regra de Consolidação não estiver publicada.

Reverter para Última Publicação - Clique neste botão para reverter a Regra de Consolidação para a última versão publicada. Todas as alterações realizadas após a publicação serão substituídas pela última versão publicada. Esta opção somente será apresentada se a Regra de Consolidação não estiver publicada.

Próximas Telas

[Detalhar Regra de Consolidação - Aba: Abrangência](#)

[Alterar Regra de Consolidação - Aba: Itens](#)

[Histórico](#)