



**Sistema Integrado de
Administração Financeira
do Governo Federal**

Manual do Usuário

Detalhar Regra de Consolidação - Aba: Abrangência

Data e hora de geração: 11/05/2025 02:17

1 - Detalhar Regra de Consolidação - Aba: Abrangência	3
1.1 - Alterar Regra de Consolidação - Aba: Itens	6
1.2 - Detalhar Regra de Consolidação – Aba: Filtros de Conta	9
1.3 - Histórico	13

1 - Detalhar Regra de Consolidação - Aba: Abrangência



PAULA
Código da UG: 090001

Sistema: SIAFI2015TI Exercício: 2015 | Versão 5.0-b3025

Sair


TESOURO NACIONAL
Última atualização: 28/09/2015 às 16:20

Comunica
Configurar Acesso
Adicionar Favoritos

Meu Menu
Menu Geral
HOD

Consultar Regra de Consolidação - CONCONSOL

Ajuda

Rascunho Esta regra está em uma versão de rascunho, com pendência de publicação.

Dados da Regra de Consolidação

Código:	Título:		
17	REGRA 17		

Grupo:	Demonstrativo:	Bloco:
BGU	DEMONSTRAÇÕES DOS FLUXOS DE CAIXA	Único

Critérios de exclusão de operações

- ☒ Excluir operações com unidades integrantes do OFSS União
- ☐ Excluir operações com unidades integrantes do OFSS Estados
- ☐ Excluir operações com unidades integrantes do OFSS Municípios
- ☐ Excluir operações com unidades não integrantes do OFSS

Itens
Filtros de Conta
Abrangência

Tipo de Administração

Aplicar: Todos

Órgão

Aplicar: Todos

OFSS

Aplicar: Todos

Alterado por **PAULA CIBELE CAVALCANTE FERNANDES** | CPF 98788736334 | UG 90001 | Data 28/09/2015 10:51:09

Alterar
Excluir
Publicar
Histórico
Retornar

Ver Última Publicação
Reverter para Última Publicação

SIAFI - Sistema Integrado de Administração Financeira do Governo Federal

Detalhar Regra de Consolidação - Abrangência

Nesta tela você pode visualizar os detalhes da regra de consolidação relacionados a Abrangência, sem possibilidade de edição. Nesta página, além dos campos disponibilizados na aba Abrangência, também são exibidas as informações de auditoria, indicando a última edição do item, o responsável, data e UG. Se a regra de consolidação detalhada não estiver publicada, é apresentada a seguinte mensagem: "Esta regra está em uma versão de rascunho, com pendência de publicação."

Cabeçalho

Dados da Regra de Consolidação - Bloco contendo os campos descritos a seguir.

Código - Código da regra de consolidação, composto por 3 dígitos.

Título - Título da Regra de Consolidação.

Grupo - Grupo do Demonstrativo que possui a Regra de Consolidação.

Demonstrativo - Demonstrativo que possui a Regra de Consolidação.

Bloco - Bloco do Demonstrativo que possui a Regra de Consolidação.

Critérios de Exclusão de Operações - Critérios de Exclusão da Regra de Consolidação.

Aba: Abrangência

Esta aba apresenta as informações de abrangência nas quais serão aplicadas a regra de consolidação.

Tipo de Administração - indica o(s) tipo(s) de administração onde será aplicada a regra de consolidação. As opções são: "Apenas", "Exceto", "Todos" e "Não se Aplica". E, para as opções "Apenas" e "Exceto", são especificados os tipos de Administração a serem considerados.

Órgão - indica o(s) órgão(s) onde será aplicada a regra de consolidação. As opções são: "Apenas", "Exceto", "Todos" e "Não se Aplica". E, para as opções "Apenas" e "Exceto", são especificados os órgãos a serem considerados.

OFSS - indicação do tipo de OFSS a ser considerado na regra de consolidação. Opções: "Sim", "Não" e "Todos".

Botões

Alterar - Clique neste botão para habilitar a Regra de Consolidação atual para edição. Após ser acionado, são habilitados os campos e os botões Confirmar Alteração, Copiar, Limpar e Retornar.

Excluir - Clique neste botão para excluir a Regra de Consolidação atual. Esta opção somente será apresentada se a regra de consolidação não estiver excluída. Ao clicar em excluir, o sistema abrirá uma janela de confirmação, onde o motivo de exclusão da Regra de Consolidação atual deve ser obrigatoriamente informado.

Reincluir - Clique neste botão para reincluir a Regra de Consolidação atual. Esta opção somente será apresentada se a regra de consolidação estiver excluída.

Publicar - Clique neste botão para publicar a Regra de Consolidação. Esta opção somente será apresentada se a Regra de Consolidação não estiver publicada. Ao clicar em publicar, o sistema abrirá uma janela de confirmação, onde o motivo da publicação da Regra de Consolidação deve ser obrigatoriamente informado.

Histórico - Clique neste botão para visualizar o histórico da Regra de Consolidação atual.

Retornar - Clique neste botão para encerrar a visualização do detalhamento da Regra de Consolidação e voltar para a tela de consulta.

Ver Última Publicação - Clique neste botão para ver a última publicação da Regra de Consolidação. Esta opção somente será apresentada se a Regra de Consolidação não estiver publicada.

Reverter para Última Publicação - Clique neste botão para reverter a Regra de Consolidação para a última versão publicada. Todas as alterações realizadas após a publicação serão substituídas pela última versão publicada. Esta opção somente será apresentada se a Regra de Consolidação não estiver publicada.

Próximas Telas[Alterar Regra de Consolidação - Aba: Itens](#)[Detalhar Regra de Consolidação – Aba: Filtros de Conta](#)[Histórico](#)

1.1 - Alterar Regra de Consolidação - Aba: Itens

PAULA
Código da UG:090001

Sistema: SIAFI2015TI Exercício: 2015 | Versão 5.0-b3025

Sair

Última atualização: 28/09/2015 às 16:23

Comunica
Configurar Acesso
Adicionar Favoritos

Meu Menu
Menu Geral
H.O.D.

Alterar Regra de Consolidação - CONCONSOL

Ajuda

* Campo de preenchimento obrigatório

Rascunho Esta regra está em uma versão de rascunho, com pendência de publicação.

Dados da Regra de Consolidação

Código:

17

Título:

REGRA 17

Grupo:

☒ BGU
☐ Outros

Demonstrativo:

5 - Demonstração dos Fluxos de Caixa

Bloco:

Único

Critérios de exclusão de operações

☒ Excluir operações com unidades integrantes do OFSS União
☐ Excluir operações com unidades integrantes do OFSS Estados
☐ Excluir operações com unidades integrantes do OFSS Municípios
☐ Excluir operações com unidades não integrantes do OFSS

Itens

Filtros de Conta

Abrangência

Itens

☐ Visualizar Excluídos

Excluído

1 Linha(s) Encontrada(s)

Filtrar Itens

	Tipo de Regra	Aplicar Módulo	Termo 1	Termo 2
<input type="checkbox"/>	X	Não	1.05.01.1.01.01.01.02.02.00.00.00.00.00.00	1.05.01.1.01.01.01.01.05.00.00.00.00.00.00

Expandir todos
Recolher todos

Incluir Linha
Alterar Linha
Excluir Linha

Confirmar Alteração
Copiar
Retornar

SIAFI - Sistema Integrado de Administração Financeira do Governo Federal

Alterar Regra de Consolidação (Aba: Itens)

A tela de edição da regra de consolidação apresenta duas seções: uma contendo os dados gerais da regra e outra contendo abas de detalhes (abas de Itens, Filtros de Conta e Abrangência).

Essa tela é utilizada nas transações INCCONSOL e CONCONSOL, com algumas diferenças de comportamento. Esta tela apresenta a aba de Itens, onde é possível incluir uma série de linhas contendo as células (itens + colunas) onde será aplicada a regra de consolidação atual. Se a regra de consolidação detalhada não estiver publicada, é apresentada a seguinte mensagem: "Esta regra está em uma versão de rascunho, com pendência de publicação."

Cabeçalho

Dados da Regra de Consolidação- Bloco contendo os campos descritos a seguir:

Código - Código composto por 3 dígitos. Este campo não é habilitado para edição.

Título - indica o título da Regra de Consolidação. Campo obrigatório.

Grupo - indica o Grupo do Demonstrativo que possui a Regra de Consolidação. Campo obrigatório. Ao selecionar este campo, o campo Demonstrativo é carregado com as opções correspondentes ao grupo aqui selecionado.

Demonstrativo - Demonstrativo onde será aplicada a Regra de Consolidação. Campo obrigatório. As opções apresentadas neste campo aparecerão conforme o valor do parâmetro "grupo" selecionado anteriormente.

Bloco - Bloco do Demonstrativo onde deve ser aplicada a Regra de Consolidação. Campo obrigatório. As opções apresentadas neste campo aparecerão conforme o valor do parâmetro "Demonstrativo" selecionado anteriormente.

Crítérios de Exclusão de Operações - indica os Crítérios de Exclusão a serem considerados na Regra de Consolidação.

Aba de Itens

Visualizar Excluídos - você deve selecionar este campo se desejar que sejam exibidas as linhas de regras de itens excluídas, juntamente às ativas.

Filtrar Itens - você pode utilizar este campo para que a tabela de itens apresente apenas as linhas que contenham o item aqui informado.

Tabela Itens- Esta tabela contém as linhas de regra de item a serem consideradas na regra de consolidação. As colunas apresentadas nesta tabela são:

Tipo de Regra - representa o tipo de regra a ser utilizada na linha de regra de item. O tipo de regra pode ser: Regra do tipo Exclusão"=" ou Regra do Tipo Compensação "X".

Aplicar Módulo - indica se para a regra de consolidação (tipo X) foi aplicado o módulo para os valores de seus termos.

Termo 1 - contém os códigos das células (item e coluna) que compõem o termo 1.

Termo 2 - contém os códigos das células (item e coluna) que compõem o termo 2. Só existirão itens cadastrados no termo 2 se o tipo da regra for Regra de Compensação "X".

Quando existirem muitos itens cadastrados em uma linha da tabela, aparecerá um link (...) indicando que há mais informação a ser visualizada. Você deve clicar neste link (...) para visualizar as informações que estão recolhidas. Para recolher as informações exibidas, selecione o link Recolher, que será exibido quando a informação estiver expandida. Relacionadas a esta funcionalidade, existem duas opções: (+) Expandir todos e (-) Recolher todos. Para expandir todas as informações ocultas na visualização de todas as linhas, selecione a opção + Expandir todos. Para recolher todas as informações expandidas, selecione a opção – Recolher Todos.

Botões

O acionamento de algum botão existente no formulário surtirá efeito sobre um subconjunto específico de campos, dependendo de onde estejam posicionados no formulário:

1. Botões de tabela: os efeitos do seu acionamento recaem sobre a tabela. Tabelas sempre estarão posicionados dentro de uma aba.
2. Botões da Regra de Consolidação: os efeitos do seu acionamento recaem sobre todos os dados informados na Regra de Consolidação atual, ou seja, afeta os dados gerais e os dados de todas as abas.

Botões da Regra de Consolidação

Confirmar Alteração/Confirmar Inclusão/Confirmar Reinclusão - Clique neste botão para confirmar a edição da regra de consolidação. Quando a origem da edição for Alteração, o texto deste botão será Confirmar Alteração. Quando a origem da edição for Inclusão, o texto deste botão será Confirmar Inclusão. Quando a origem da edição for Reinclusão, o texto deste botão será Confirmar Reinclusão.

Copiar - Clique neste botão para copiar os dados de uma regra de consolidação na Regra de Consolidação atual.

Retornar - Clique neste botão para encerrar a edição da Regra de Consolidação e voltar para a tela de consulta. Este botão é exibido apenas na alteração ou reinclusão da regra de consolidação.

Limpar - Clique neste botão para limpar as informações do formulário. Este botão é exibido apenas na inclusão (INCONSOL).

Botões de Tabela

Você poderá alterar as linhas da tabela presente na aba Itens através dos seguintes botões:

Incluir Linha - Clique neste botão para acionar tela com campos referentes a linha de item a ser incluída.

Alterar Linha - Clique neste botão para acionar tela com campos referentes a linha de item a ser alterada.

Excluir Linha - Clique neste botão para excluir linha de item selecionada. Ao clicar em excluir, o sistema abrirá uma janela de confirmação com a seguinte mensagem: "Deseja realmente excluir a(s) linha(s) selecionada(s)?"

Reincluir Linha - Clique neste botão para reincluir linha de item excluída e selecionada. As linhas excluídas aparecem em vermelho e são apresentadas quando o campo "Visualizar Excluídos" estiver marcado.

Próximas Telas


[Alterar Regra de Consolidação - Aba: Filtros de Conta](#)

[Manter Linha de Item - Aba: Itens](#)

[Copiar - Regras de Consolidação](#)


[Alterar Regra de Consolidação - Aba: Abrangência](#)

1.2 - Detalhar Regra de Consolidação – Aba: Filtros de Conta



PAULA
Código da UG: 090001

Sistema: SIAFI2015TI Exercício: 2015 | Versão 5.0-b3021 Salr




TESOURO NACIONAL

Última atualização: 28/09/2015 às 11:08

Comunica
Configurar Acesso
★ Adicionar Favoritos

Consultar Regra de Consolidação - CONCONSOL

[Ajuda](#)

 **Rascunho** Esta regra está em uma versão de rascunho, com pendência de publicação.

Dados da Regra de Consolidação

Código:	17	Título:	REGRA 17
---------	----	---------	----------

Grupo:	Demonstrativo:	Bloco:
BGU	DEMONSTRAÇÕES DOS FLUXOS DE CAIXA	Único

Critérios de exclusão de operações

- ☒ Excluir operações com unidades integrantes do OFSS União
- ☐ Excluir operações com unidades integrantes do OFSS Estados
- ☐ Excluir operações com unidades integrantes do OFSS Municípios
- ☐ Excluir operações com unidades não integrantes do OFSS

Itens
Filtros de Conta
Abrangência



Conta/Filtros

☐ **Visualizar Excluídos**

✖ Excluído
 ✔ Filtro de Célula Orçamentária
 ⚠ Filtro de Conta Corrente

3 Linha(s) Encontrada(s) Filtrar linhas de regra

Termo	Conta Contábil	ISF	Filtros de Conta
1			
2	1.1.1.1.1.19.04		IDUSO = 1 Fonte SOF = 0301
1	1.1.1.1.1.00.00		Grupo Fonte = 2
2			
1	8.1.1.1.0.00.00		Função = 03
	6.1.0.0.0.00.00		Detalhe = 007567
	1.1.1.1.1.02.06		Gera Cota = Sim
2	5.1.1.1.0.00.00		<input style="width: 100%;" type="text" value="54464"/>
	4.1.1.1.1.00.00		

 Expandir todos
 Recolher todos

Alterado por **PAULA CIBELE CAVALCANTE FERNANDES** | CPF 98788736334 | UG 90001 | Data 28/09/2015 10:51:09

Alterar
Excluir
Publicar
Histórico
Retornar

Ver Última Publicação
Reverter para Última Publicação

SIAFI - Sistema Integrado de Administração Financeira do Governo Federal

10

Detalhar Regra de Consolidação – Filtros de Conta

Nesta tela você pode visualizar os detalhes da regra de consolidação relacionados a Filtros de Conta, sem possibilidade de edição. Nesta página, além dos campos disponibilizados na aba Filtros de Conta, também são exibidas as informações de auditoria, indicando a última edição do item, o responsável, data e UG. Se a regra de consolidação detalhada não estiver publicada, é apresentada a seguinte mensagem: “Esta regra está em uma versão de rascunho, com pendência de publicação.”.

Cabeçalho

Dados da Regra de Consolidação - Bloco contendo os campos descritos a seguir.

Código - Código da regra de consolidação, composto por 3 dígitos.

Título - Título da Regra de Consolidação.

Grupo - Grupo do Demonstrativo que possui a Regra de Consolidação.

Demonstrativo - Demonstrativo que possui a Regra de Consolidação.

Bloco - Bloco do Demonstrativo que possui a Regra de Consolidação.

Critérios de Exclusão de Operações - Critérios de Exclusão da Regra de Consolidação.

Aba: Filtros de Conta

Visualizar Excluídos - você deve selecionar este campo se desejar que sejam exibidos os filtros de conta excluídos, juntamente aos ativos.

Filtrar Linhas de Regra - você pode utilizar este campo para que a tabela de filtros de conta apresente apenas as linhas que contenham o texto aqui informado.

Tabela Filtros de Conta- Esta tabela contém as linhas de regra de conta que formam a regra de consolidação. As colunas apresentadas nesta tabela são:

Termo- indicação a qual termo se refere os filtros de conta: Termo 1 ou Termo 2.

Conta Contábil - contém o filtro de conta contábil referente a linha selecionada. Para cada termo, pode haver uma ou mais contas cadastradas preenchidas totalmente, parcialmente ou não haver preenchimento desse filtro.

ISF - Indicador de superavit financeiro da linha selecionada.

Filtros de Conta - contém os filtros de conta da linha selecionada.

Quando existirem muitos parâmetros cadastrados em uma linha da tabela, aparecerá um link (...) indicando que há mais informação a ser visualizada. Você deve clicar neste link (...) para visualizar as informações que estão recolhidas. Para recolher as informações exibidas, selecione o link Recolher, que será exibido quando a informação estiver expandida. Relacionadas a esta funcionalidade, existem duas opções: (+) Expandir todos e (-) Recolher todos. Para expandir todas as informações ocultas na visualização de todas as linhas, selecione a opção + Expandir todos. Para recolher todas as informações expandidas, selecione a opção – Recolher Todos.

Botões

Alterar - Clique neste botão para habilitar a Regra de Consolidação atual para edição. Após ser acionado, são habilitados os campos e os botões Confirmar Alteração, Copiar, Limpar e Retornar.

Excluir - Clique neste botão para excluir a Regra de Consolidação atual. Esta opção somente será apresentada se a regra de consolidação não estiver excluída. Ao clicar em excluir, o sistema abrirá uma janela de confirmação, onde o motivo de exclusão da Regra de Consolidação atual deve ser obrigatoriamente informado.

Reincluir - Clique neste botão para reincluir a Regra de Consolidação atual. Esta opção somente será apresentada se a regra de consolidação estiver excluída.

Publicar - Clique neste botão para publicar a Regra de Consolidação. Esta opção somente será apresentada se a Regra de Consolidação não estiver publicada. Ao clicar em publicar, o sistema abrirá uma janela de confirmação, onde o motivo da publicação da Regra de Consolidação deve ser obrigatoriamente informado.

Histórico - Clique neste botão para visualizar o histórico da Regra de Consolidação atual.

Retornar - Clique neste botão para encerrar a visualização do detalhamento da Regra de Consolidação e voltar para a tela de consulta.

Ver Última Publicação - Clique neste botão para ver a última publicação da Regra de Consolidação. Esta opção somente será apresentada se a Regra de Consolidação não estiver publicada.

Reverter para Última Publicação - Clique neste botão para reverter a Regra de Consolidação para a última versão publicada. Todas as alterações realizadas após a publicação serão substituídas pela última versão publicada. Esta opção somente será apresentada se a Regra de Consolidação não estiver publicada.

Próximas Telas

[Detalhar Regra de Consolidação - Aba: Abrangência](#)

[Alterar Regra de Consolidação - Aba: Itens](#)

[Histórico](#)

