



**Sistema Integrado de
Administração Financeira
do Governo Federal**




Manual do Usuário

Pesquisa Fontes de Recurso

Data e hora de geração: 07/06/2025 11:51

1 - Pesquisa Fontes de Recurso**3**

1 - Pesquisa Fontes de Recurso


Pesquisa Fontes de Recurso



* Campo de preenchimento obrigatório

Filtros

Parâmetros de Pesquisa

*IdUso
0 ▼

*Grupo Fonte
1 ▼

Fonte

Detalhe

Termo

Pesquisar

<< < página 1 de 10 > >>

Buscar mais páginas +

página

Fontes de Recursos encontradas

Fonte de Recurso	Título
0100000000	RECURSOS ORDINARIOS
0100980000	DESVINCULACAO DAS RECEITAS DA UNIAO-FONTE 100

Retornar

Pesquisa Fontes de Recurso

Para pesquisar a tabela "Fonte de Recurso", preencha os campos do bloco "Filtros" e clique no botão "Pesquisar".

Você pode deixar os campos sem preenchimento e clicar no botão "Pesquisar" para obter toda a tabela, exceto quando houver algum campo cujo preenchimento seja obrigatório.

O resultado da pesquisa é uma lista de Fontes de Recurso que atende aos parâmetros especificados. Clique em um campo dessa lista para selecionar o registro desejado.

Campos de Parâmetros

Filtros - Bloco constituído pelos campos de parâmetros de pesquisa, descritos a seguir.

O símbolo "-" antes da palavra "Filtros" indica que o bloco está expandido, exibindo seu conteúdo. Ao ser apresentado o resultado da pesquisa, esse bloco estará contraído, com o símbolo "+" antes da palavra "Filtros", indicando que seu conteúdo está oculto. Clique no símbolo "+" para expandir o bloco de filtros e visualizar os parâmetros da pesquisa.

IdUso - Selecione a Identificação de Uso das Fontes de Recurso que você deseja pesquisar. O IDUSO constitui a primeira posição do código estruturado completo de Fonte de Recurso.

Grupo Fonte - Selecione o Grupo Fonte das Fontes de Recurso que você deseja pesquisar. O Grupo Fonte constitui a segunda posição do código estruturado completo de Fonte de Recurso.

Fonte - Informe a Fonte de Recurso propriamente dita, que você deseja pesquisar, com duas posições numéricas. A Fonte constitui a terceira e a quarta posições do código estruturado completo de Fonte de Recurso. Não é necessário informar zeros à esquerda.

Detalhe - Informe o detalhamento da Fonte de Recurso que você deseja pesquisar, com seis posições numéricas. O Detalhe constitui as seis últimas posições do código estruturado completo de Fonte de Recurso. Não é necessário informar zeros à esquerda.

Termo - Para pesquisa textual de título, informe nesse campo um texto que faça parte do título dos registros que você deseja pesquisar, contendo, no máximo, 15 caracteres.

Campos de Resultados

Fonte de Recursos encontradas - Tabela contendo a lista de registros retornados pela pesquisa, constituída pelas colunas descritas a seguir. Clique em um dos campos dessa lista para selecionar o registro desejado.

Fonte de Recurso - Código estruturado completo da Fonte de Recurso.

Título - Nome da Fonte de Recurso.

Botões

Pesquisar - Clique nesse botão para comandar a pesquisa da tabela "Fonte de Recurso", atendendo aos parâmetros que você informou. Caso você não informe nenhum parâmetro, serão apresentados todos os registros da tabela.

Retornar - Clique nesse botão para desistir da pesquisa.